<年度>

ハブ室週間利用者数	合計	院	医	海事	経営	経済	工	国文	農	発達	文	法	理	他
4/10～4/11	2	0	0	0	0	2	0	0	0	0	0	0	0	0
4/14～4/18	53	0	1	2	5	0	27	1	5	7	0	3	0	2
4/21～4/25	101	1	5	1	17	17	22	4	2	4	0	25	2	1
4/28～5/2	69	1	3	2	3	9	14	4	5	3	0	19	5	1
5/7～5/9	35	2	4	0	4	6	4	2	6	0	0	5	2	0
5/12～5/16	43	8	2	0	4	7	8	1	0	0	0	9	2	2
5/19～5/23	91	9	5	0	11	18	17	7	1	5	0	12	4	2
5/26～5/30	65	7	1	0	11	11	8	5	3	2	0	9	7	1
6/2～6/6	57	3	1	0	9	5	10	14	2	1	0	5	7	0
6/9～6/13	62	7	1	0	14	4	6	12	2	4	0	8	4	0
6/16～6/20	51	6	3	0	7	4	6	9	1	2	0	5	7	1
6/23～6/27	49	4	0	0	8	6	9	13	0	0	0	5	4	0
6/30～7/4	45	3	0	1	8	6	4	16	0	1	0	6	0	0
7/7～7/11	44	5	0	1	11	2	6	11	0	1	0	1	4	2
7/14～7/18	29	7	0	1	3	3	3	9	0	0	0	1	2	0
7/22～7/25	12	2	0	0	2	0	4	2	0	1	0	0	1	0
7/28～7/31	5	0	0	0	0	0	1	0	0	0	0	4	0	0
10/1～10/3	7	0	0	0	2	0	0	3	0	0	1	1	0	0
10/6～10/10	4	0	0	0	0	0	0	0	0	2	1	1	0	0
10/14～10/17	16	2	0	0	1	0	1	3	0	1	1	7	0	0
10/20～10/24	36	2	2	0	1	0	3	8	0	8	3	7	2	0
10/27～10/31	23	0	0	0	2	1	1	8	0	4	2	4	0	1
11/4～11/7	25	1	3	0	2	1	3	4	1	3	3	4	0	0
11/10～11/14	29	3	1	0	4	1	3	6	2	4	2	2	1	0
11/17～11/21	37	2	0	0	6	4	2	6	1	7	4	3	2	0
11/25～11/28	30	2	0	0	4	4	6	4	1	6	1	2	0	0
12/1～12/5	36	2	0	0	4	7	7	4	2	3	4	0	1	2
12/8～12/12	31	3	0	0	4	2	5	2	0	3	4	7	1	0
12/15～12/19	40	4	0	0	1	9	5	5	1	6	3	6	0	0
12/22～12/26	10	0	0	0	0	3	1	3	0	0	0	3	0	0
1/5～1/9	5	1	0	0	1	0	0	0	0	1	1	0	0	1
1/13～1/16	9	0	0	0	1	0	1	2	1	1	2	1	0	0
1/19～1/23	8	0	0	0	0	1	2	1	0	2	0	1	0	1
1/26～1/30	1	0	0	0	1	0	0	0	0	0	0	0	0	0
合計	1160													

ハブ室月間利用者数	合計	院	医	海事	経営	経済	工	国文	農	発達	文	法	理	他
4月	156	1	6	3	22	19	49	5	7	11	0	28	2	3
5月	303	27	15	2	33	51	51	19	15	10	0	54	20	6
6月	219	20	5	0	38	19	31	48	5	7	0	23	22	1
7月	135	17	0	3	24	11	18	38	0	3	0	12	7	2
10月	63	4	2	0	4	0	4	14	0	11	6	16	2	0
11月	144	8	4	0	18	11	15	28	5	24	12	15	3	1
12月	117	9	0	0	9	21	18	14	3	12	11	16	2	2
1月	23	1	0	0	3	1	3	3	1	4	3	2	0	2
合計	1160													

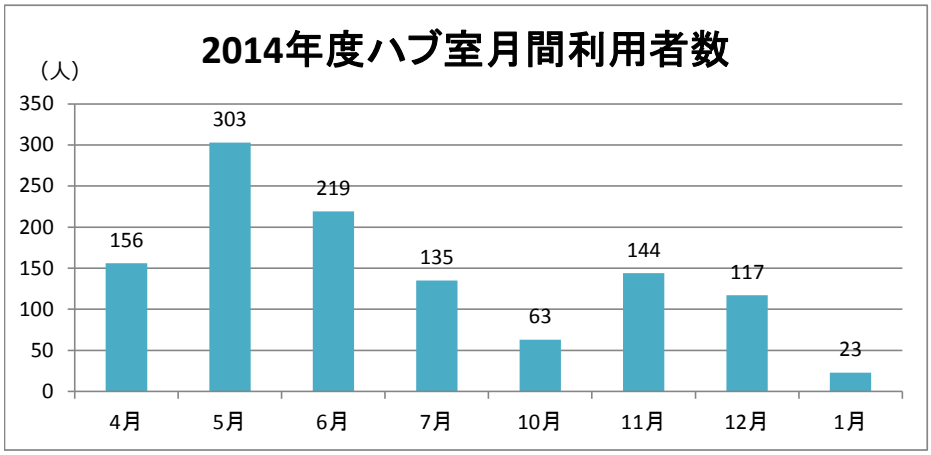
2014年度ハブ室月間利用者数
（人）
350
300
250
200
150
100
50
0
156
303
219
135
63
144
117
23
4月
5月
6月
7月
10月
11月
12月
1月

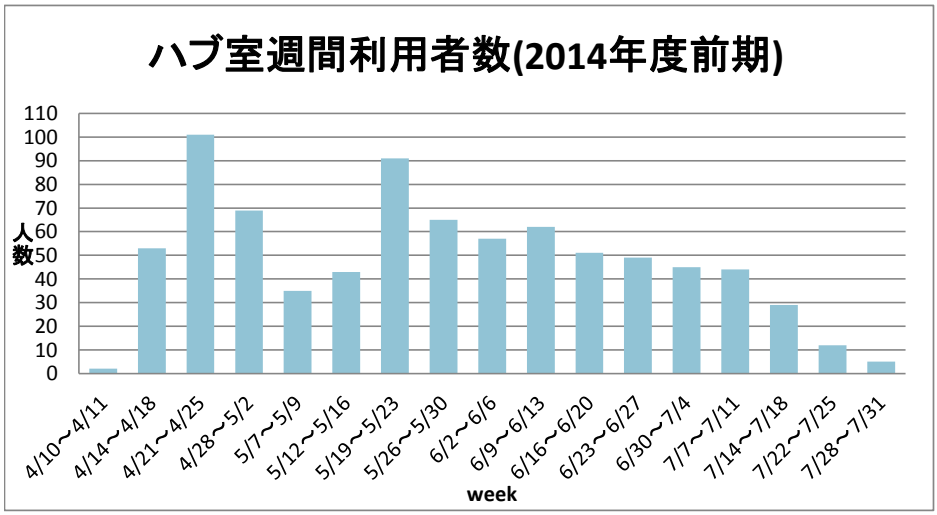
ハブ室週間利用者数(2014年度前期)
人数
110
100
90
80
70
60
50
40
30
20
10
0
4/10～4/11
4/14～4/18
4/21～4/25
4/28～5/2
5/7～5/9
5/12～5/16
5/19～5/23
5/26～5/30
6/2～6/6
6/9～6/13
6/16～6/20
6/23～6/27
6/30～7/4
7/7～7/11
7/14～7/18
7/22～7/25
7/28～7/31
week

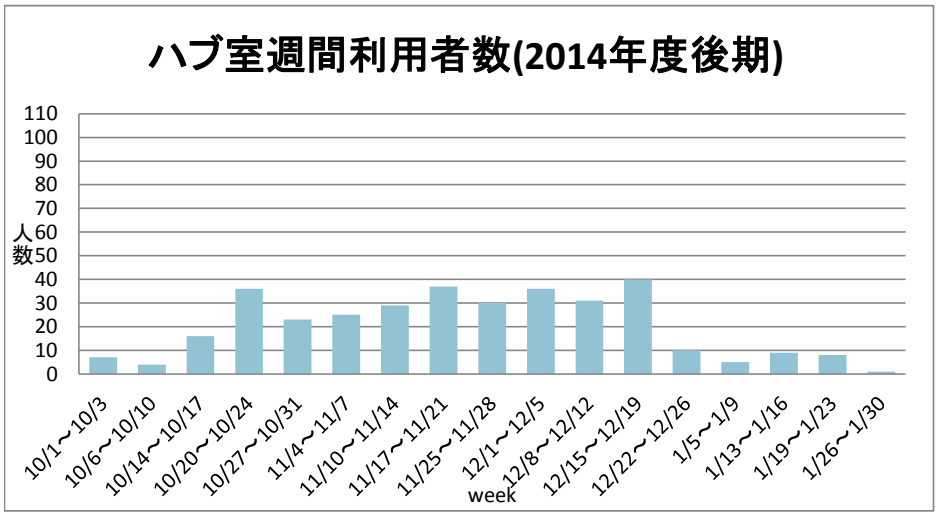
ハブ室週間利用者数(2014年度後期)
人数
110
100
90
80
70
60
50
40
30
20
10
0
10/1～10/3
10/6～10/10
10/14～10/17
10/20～10/24
10/27～10/31
11/4～11/7
11/10～11/14
11/17～11/21
11/25～11/28
12/1～12/5
12/8～12/12
12/15～12/19
12/22～12/26
1/5～1/9
1/13～1/16
1/19～1/23
1/26～1/30
week